

중앙대학교 스포츠지도사 연수원에서 알려드리는

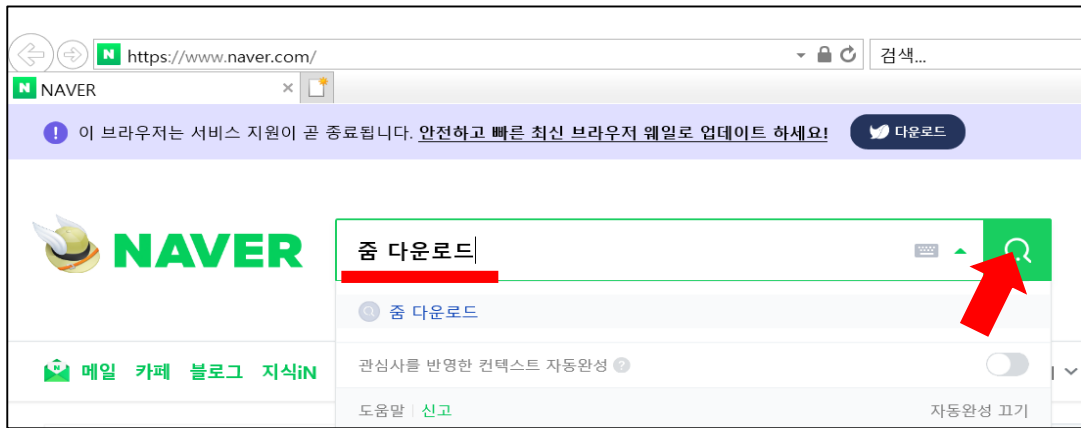
ZOOM

강의

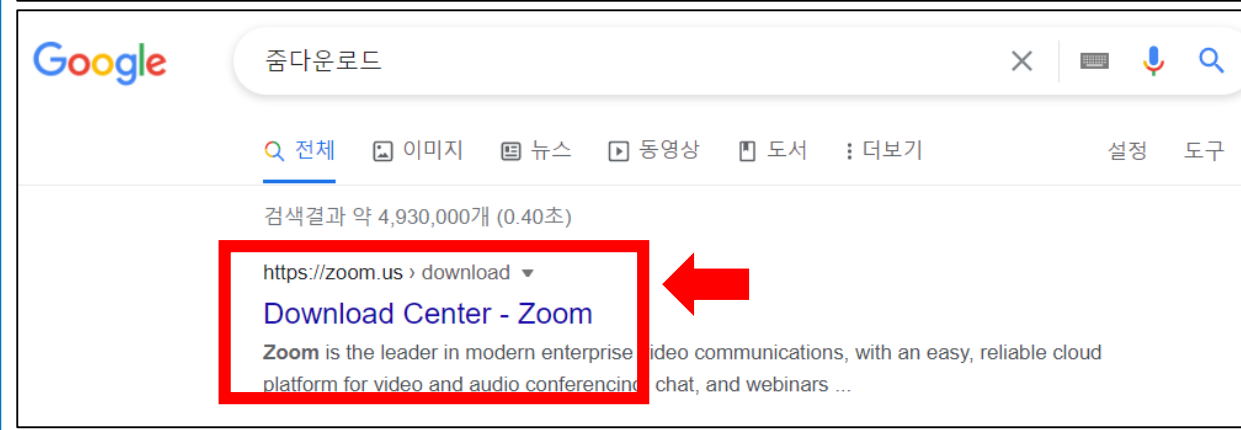
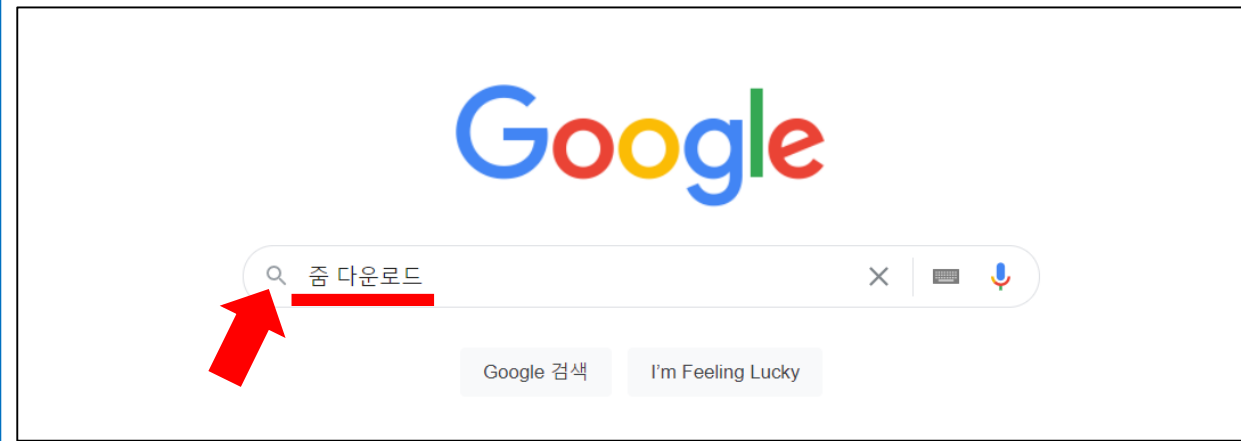
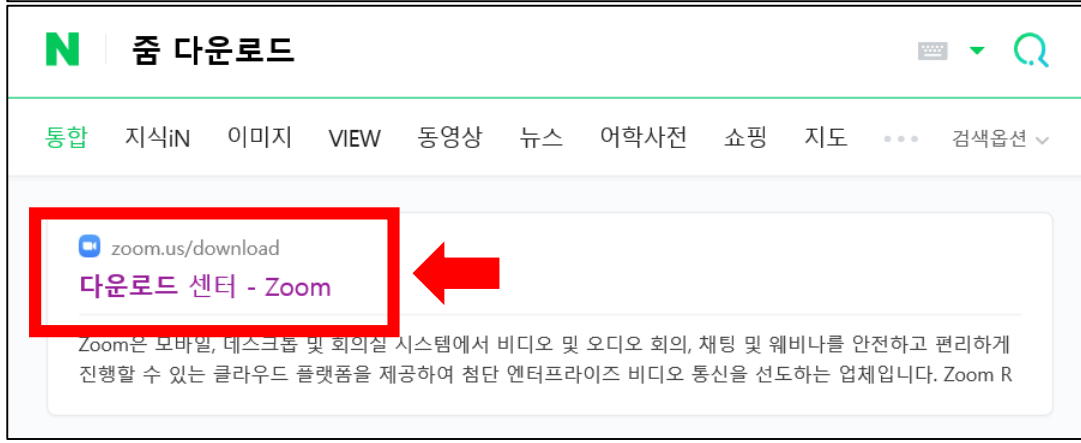
진행시 유의사항 [연수생용]

STEP 1. ZOOM 다운로드 (PC)

1



2



1. 인터넷 검색창에 <줌 다운로드>를 입력합니다.
2. 검색 후 첫 번째에 나오는 사이트 <다운로드센터-zoom>에 접속합니다.

STEP 1. ZOOM 다운로드 (PC)

The screenshot shows the Zoom website's '다운로드 센터' (Download Center) for PC. The page has a blue header with the Zoom logo and navigation links. The main content area is light blue and features the title '다운로드 센터' and a sub-header 'IT 관리자용 다운로드'. Below this, there's a section for '회의용 Zoom 클라이언트' (Zoom Client for Meetings). It includes a paragraph explaining that the client is automatically downloaded when joining a meeting via a web browser. A prominent blue '다운로드' (Download) button is highlighted with a red rectangle. To the right of the button, the text 'Version 5.6.1 (617) (32-bit)' is visible. At the bottom, there's a link to 'Download 64-bit Zoom client'.

The screenshot shows the Zoom website's '언어설정' (Language Settings) page. The page has a dark blue header with the Zoom logo and navigation links. The main content area is dark blue and features the title '언어설정' and a sub-header 'Zoom 클라이언트'. It includes a paragraph explaining that the client will automatically download the language pack when joining a meeting via a web browser. A prominent blue '다운로드' (Download) button is visible. To the right of the button, the text '버전 5.2.44882.0827' is visible. At the bottom, there's a link to 'Download 64-bit Zoom client'.

3. 다운로드 버튼을 눌러 ZOOM을 설치합니다.
(만약 페이지가 영문일 경우 **페이지 오른쪽 하단의 언어설정을** 한국어로 바꿉니다.)

STEP 2. ZOOM 참가 (PC)

홈페이지 접속 예시

1

공지사항 양식자료실 질문과답변 FAQ

전체 검색

17 2021년 생활스포츠지도사 연수 줌 링크 스포츠 지도사 연수원 2021-04-02 591

CAU 중앙대학교 스포츠지도사연수원 연수원소개 모집요강 연수과정 연수게시판 커뮤니티

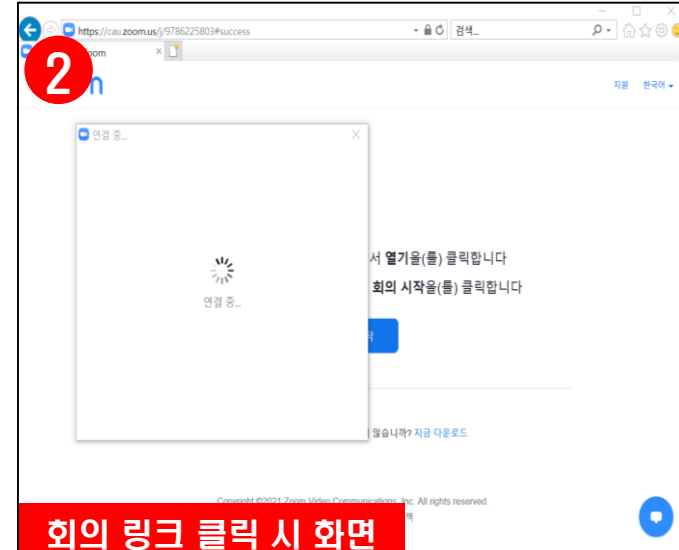
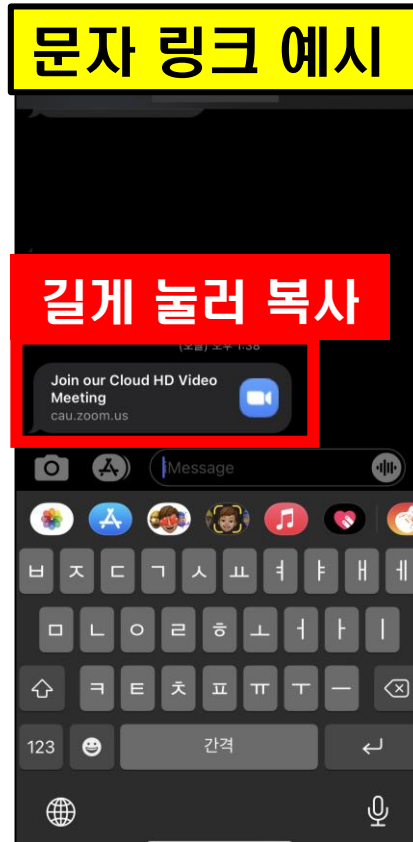
안내받은 반 링크 클릭

2021년 생활스포츠지도사 연수 줌 링크 스포츠 지도사 연수원 2021-04-02

생활.주중.일반.1반 : <https://cau.zoom.us/j/00000000000000000000000000000000>
생활.주중.일반.2반 : <https://cau.zoom.us/j/00000000000000000000000000000000>
생활.주중.일반.3반 : <https://cau.zoom.us/j/00000000000000000000000000000000>

문자 링크 예시

길게 눌러 복사



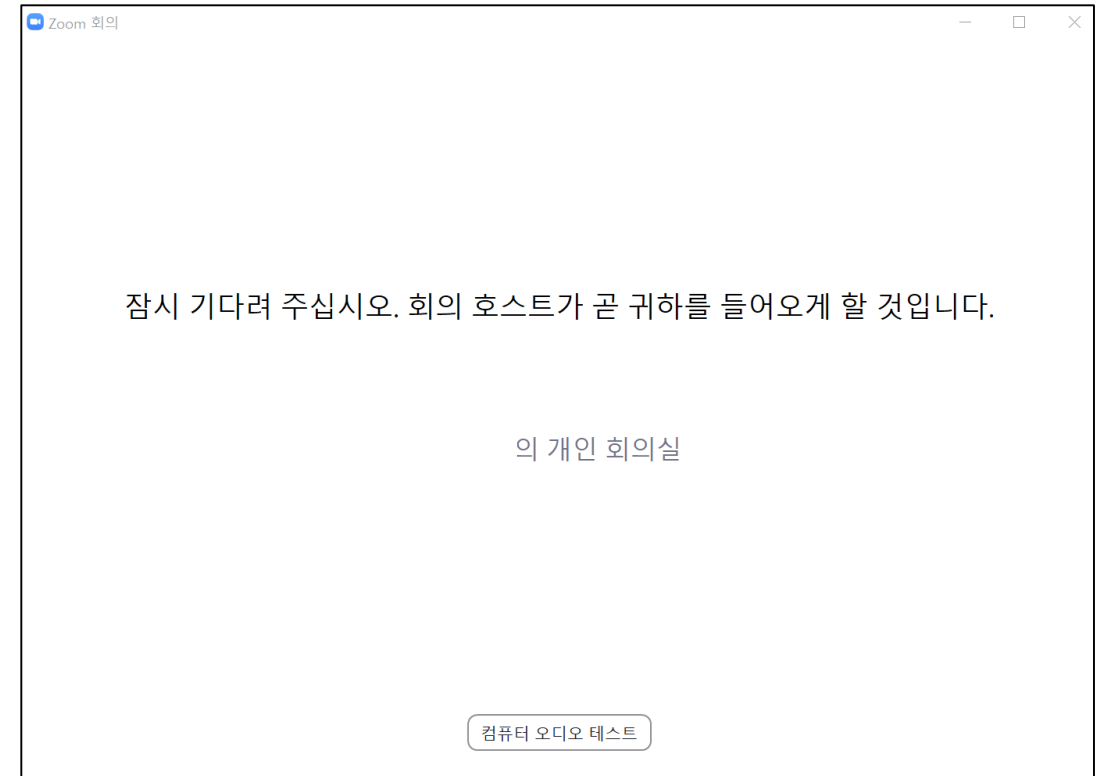
1. 다운로드가 끝났다면 중앙대학교 연수원 홈페이지의 반별 줌 링크를 클릭하시거나, 문자로 받으신 줌 링크를 복사하여 주소창에 입력 후 들어와주세요.
2. 문의사항은 반별 카카오톡 오픈채팅방에 남겨주시면 됩니다.

STEP 2. ZOOM 참가 (PC)

만약 회의 주소 클릭이 되지 않거나 기타 오류 발생시
진행요원에게 연락주시고,
중앙대학교 스포츠지도사 연수원
010-5953-6478, 010-2174-6478,
02-820-6478 로 연락 주시기 바랍니다.

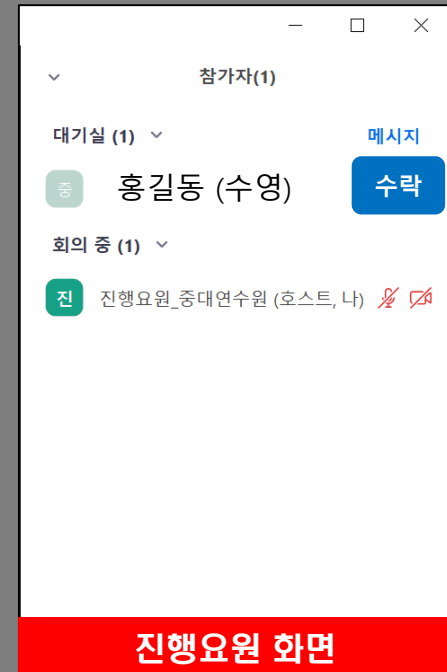
위 번호는 전화랑 문자만 가능합니다.

STEP 2. ZOOM 참가 (PC)



‘호스트가 이 회의를 시작하기를 기다리십시오’ 혹은
‘잠시 기다려 주십시오. 회의 호스트가 곧 귀하를 들어오게 할 것입니다.’
문구가 나오면 정상적으로 참여 되신 겁니다.
수업 시작 **20분 전**까지 입장해주세요.

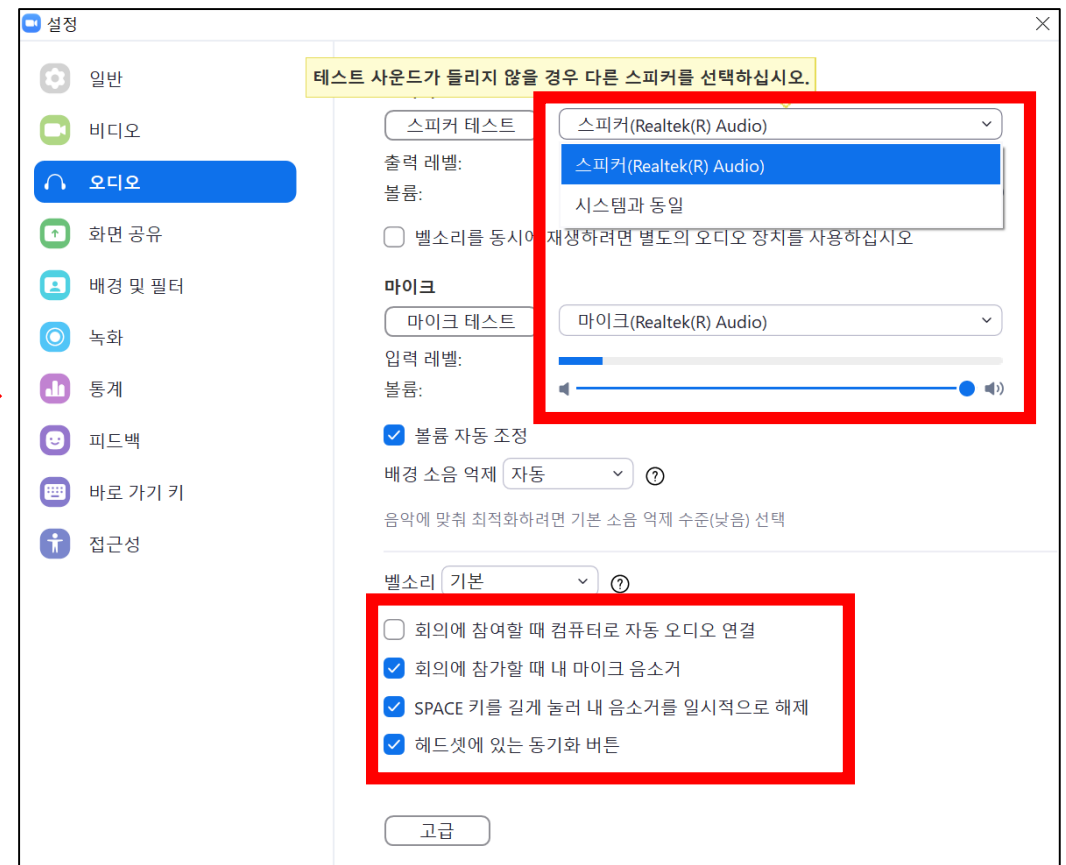

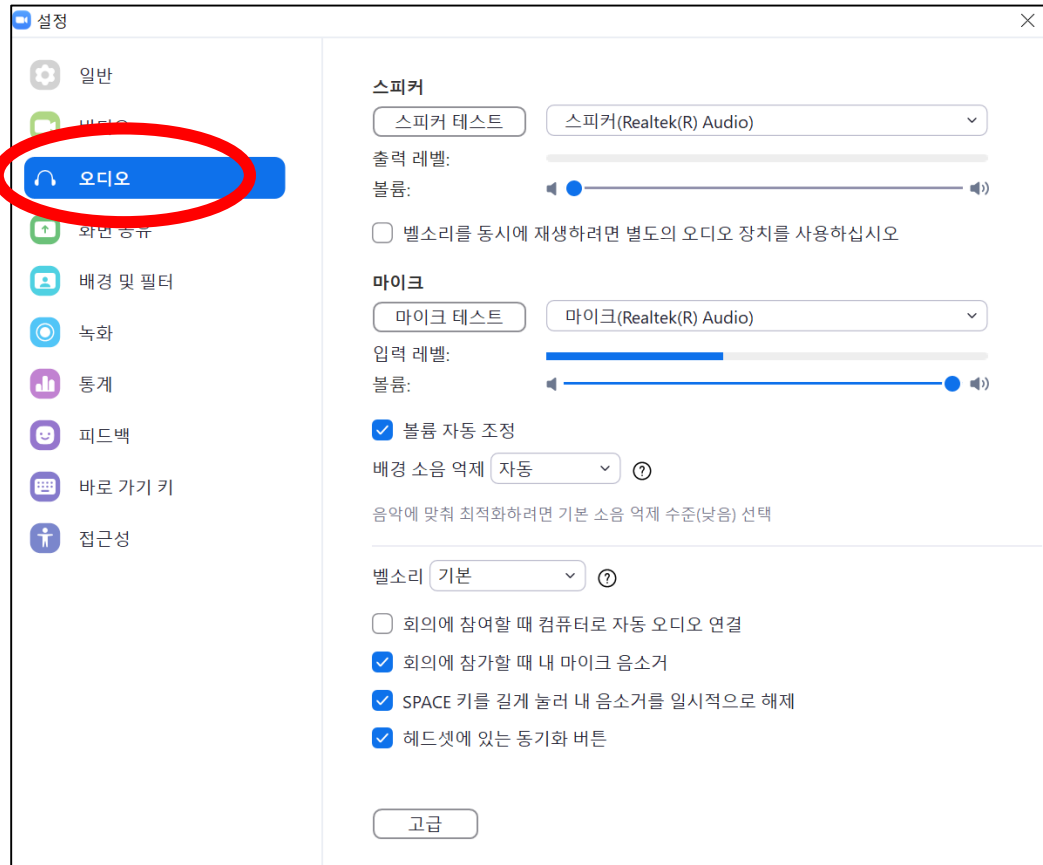
STEP 2. ZOOM 참가 (PC)



연수생 화면

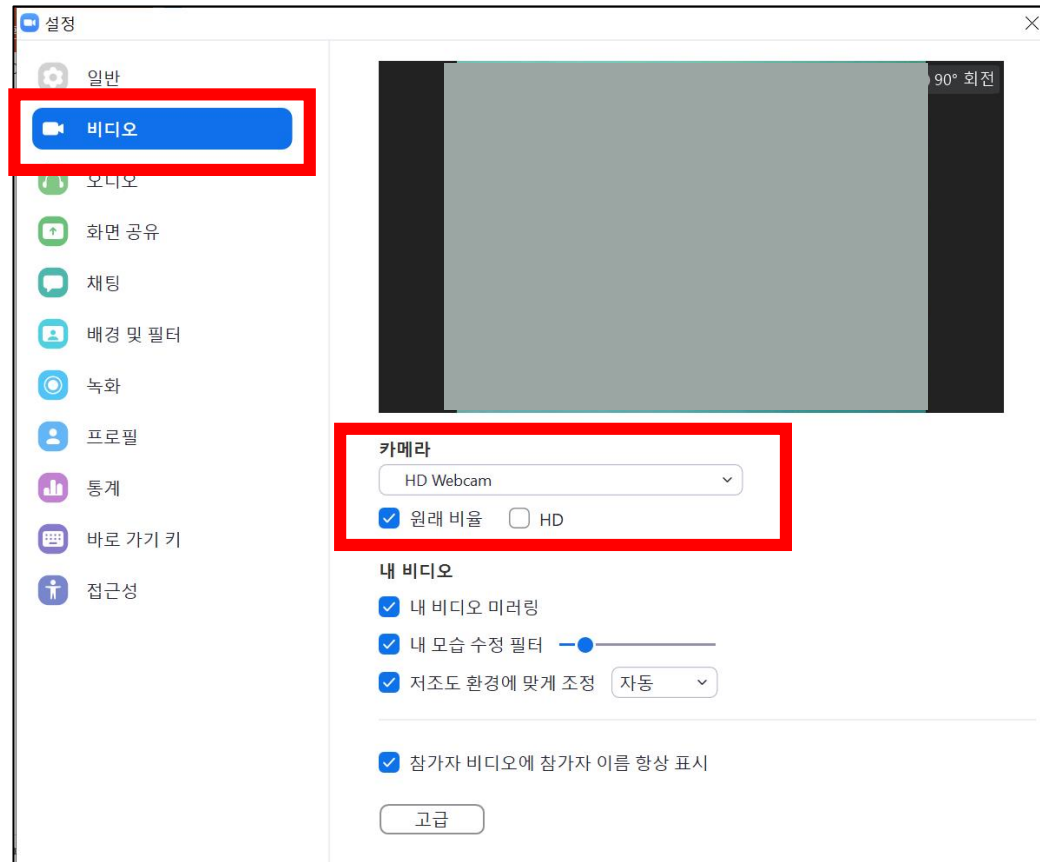
1. 진행요원이 대기실에서 확인 후 수락 해 드리니 그 전까지 반드시 나가지 말고 대기해 주세요.
2. 대기하시는 동안 컴퓨터 오디오 테스트를 통해 스피커와 마이크 체크해주시면 됩니다.

STEP 3. ZOOM 설정 (PC)



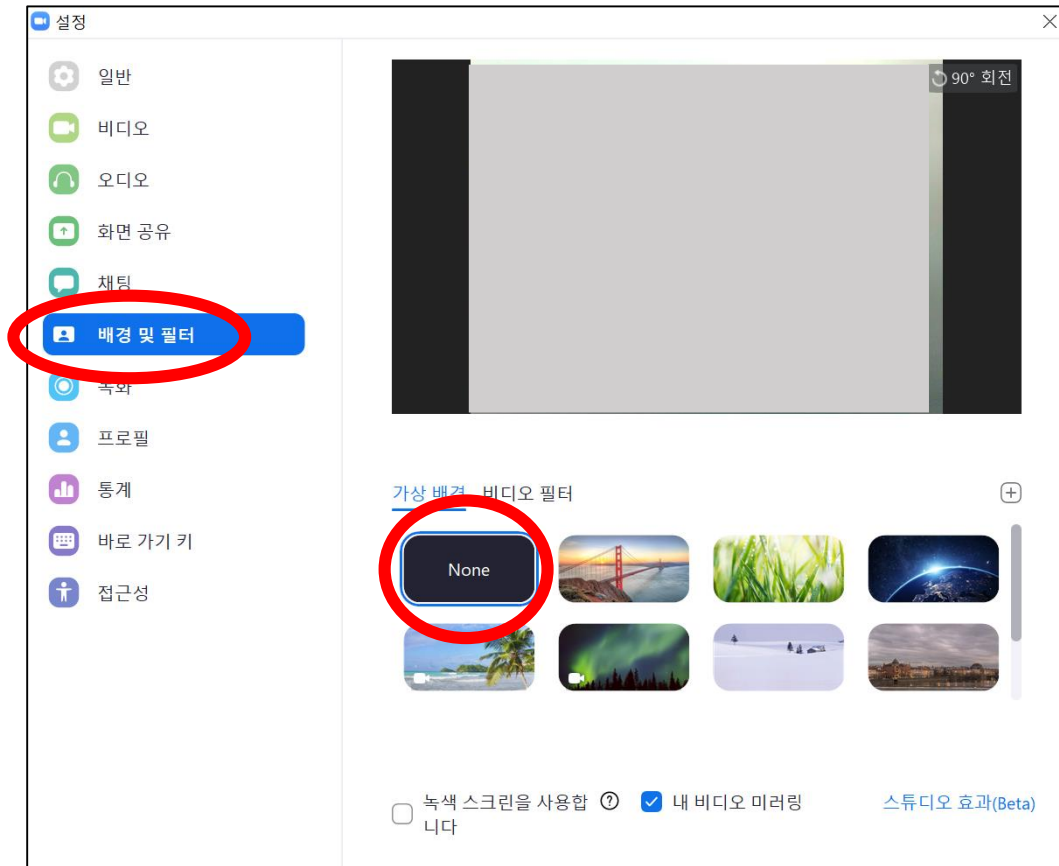
3. 컴퓨터 오디오 테스트를 눌러 **설정**으로 들어가세요.
4. 오디오 설정에서 **스피커와 마이크 테스트**를 실시하셔서 소리가 잘 들리는지 확인해 주세요.
5. 이어폰 사용시에는 **이어폰 착용 후에 테스트를** 실시하시기 바랍니다.

STEP 3. ZOOM 설정 (PC)



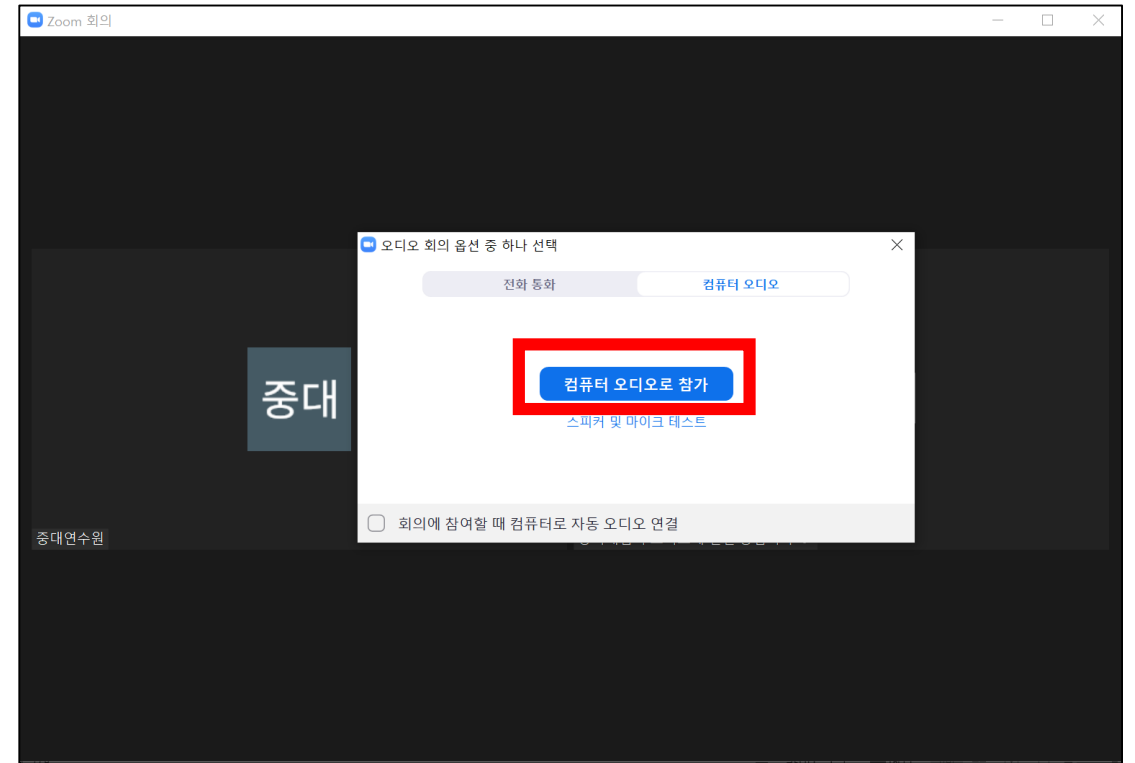
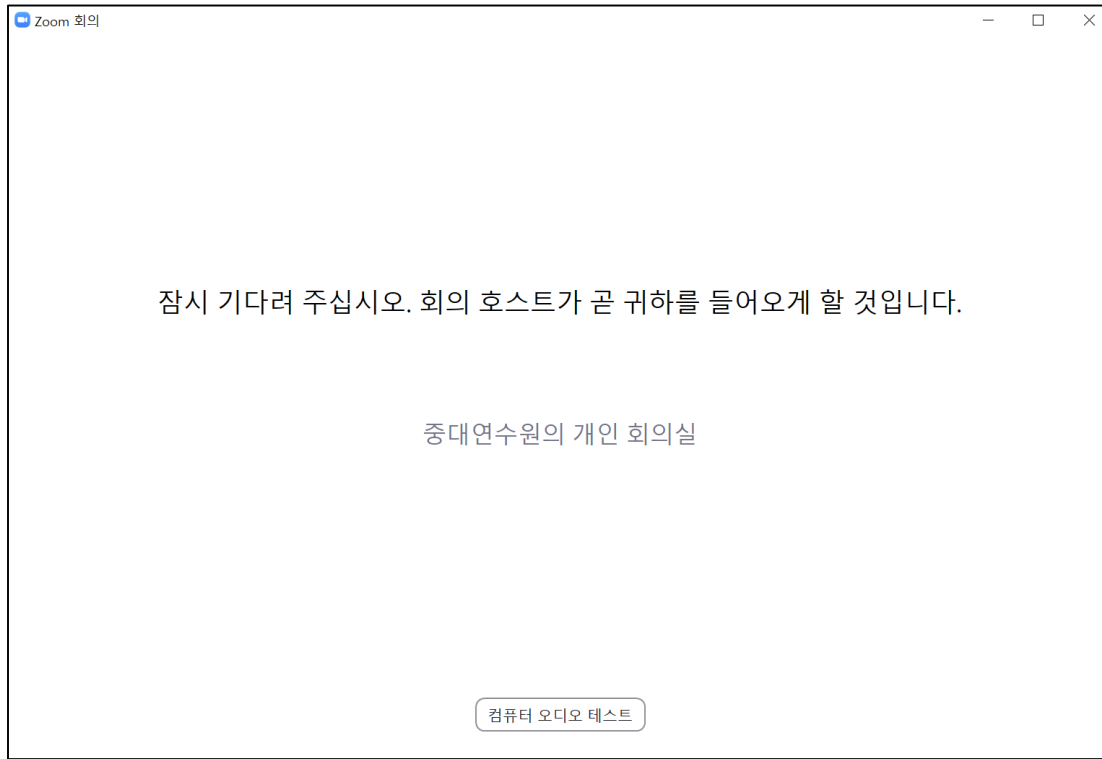
6. 비디오 설정으로 들어가 사용하는 카메라가 **PC 카메라**인지, **웹캠**인지 선택하세요.

STEP 3. ZOOM 설정 (PC)



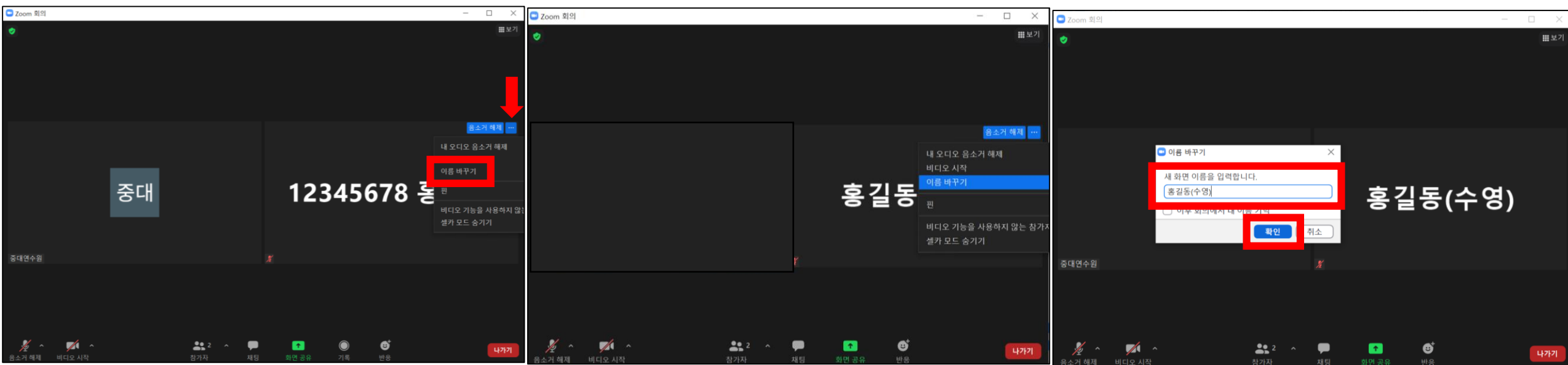
7. 배경 및 필터 설정에 가상 배경이 적용되어 있으면 None 으로 제거해주세요.
8. 가상 배경이 적용되어 있으면 본인 확인이 어렵습니다. (미출석 될 수 있음)

STEP 4. ZOOM 수업 참가 (PC)



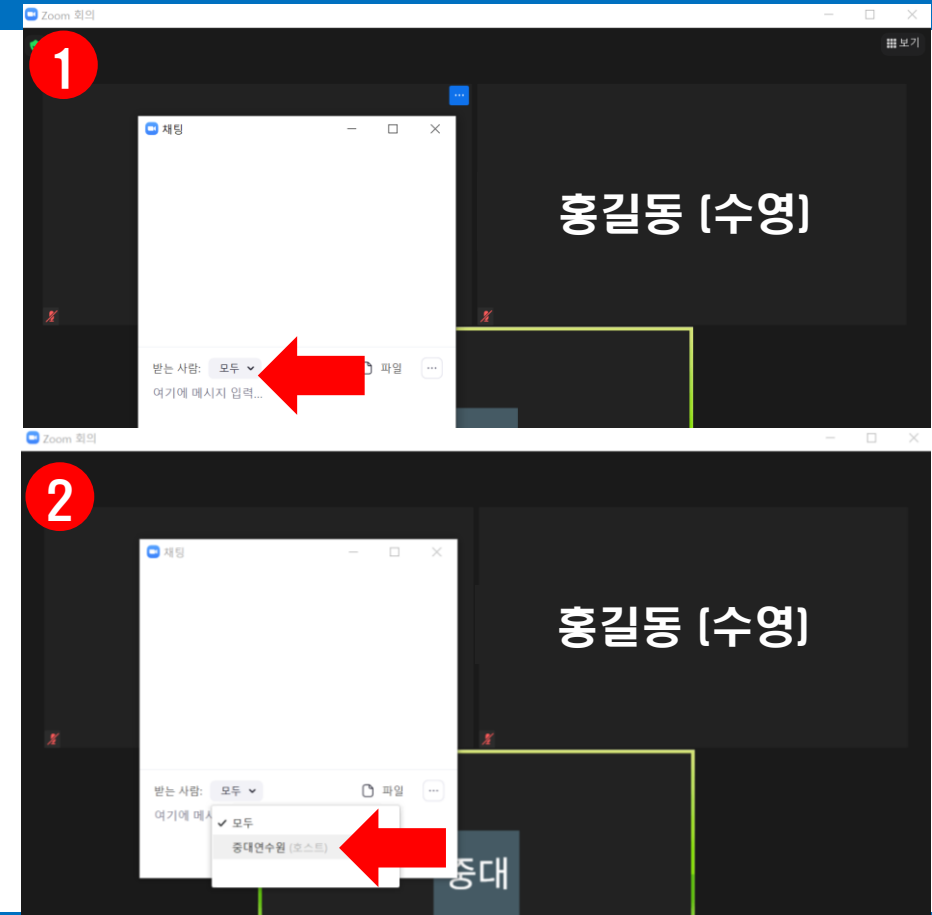
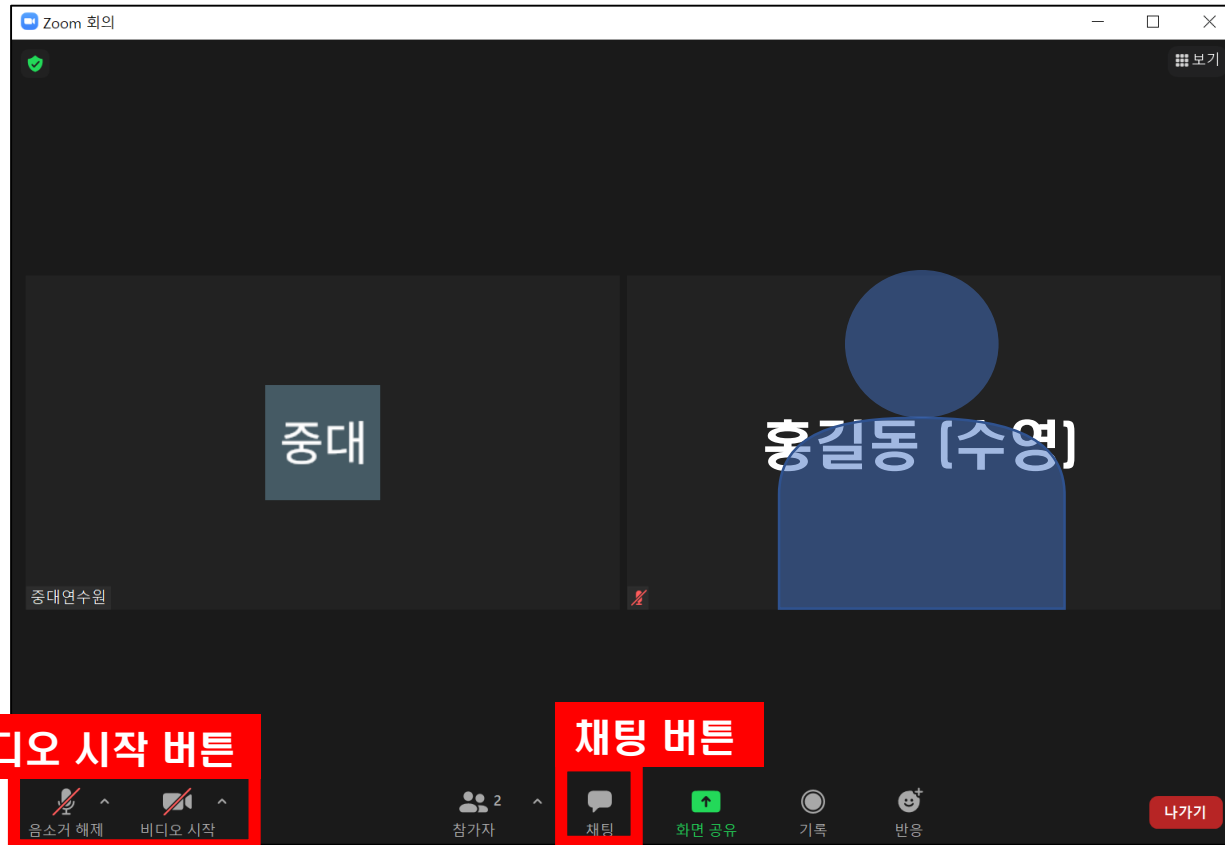
진행요원이 수락을 하면
회의에 들어오시게 됩니다. <컴퓨터 오디오로 참가>를 눌러주세요.

STEP 4. ZOOM 수업 참가 (PC)



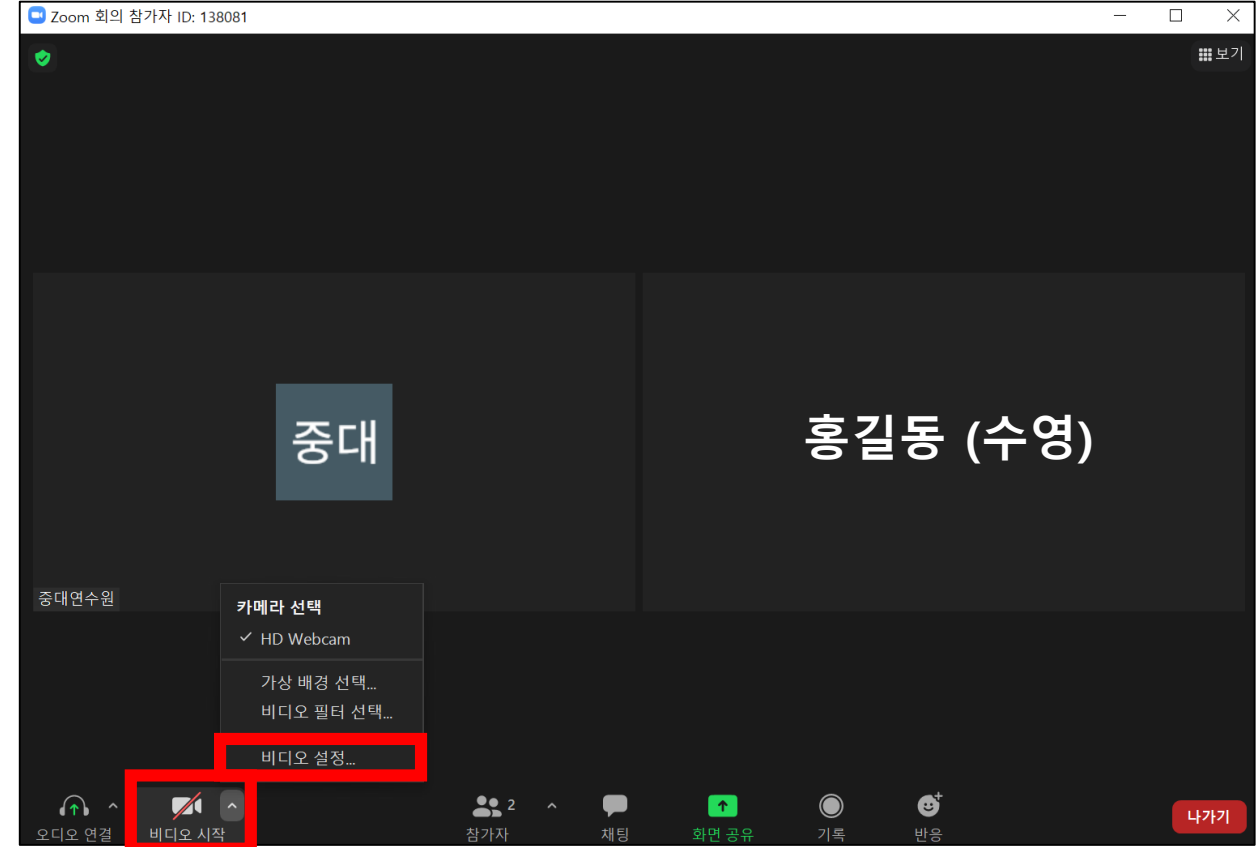
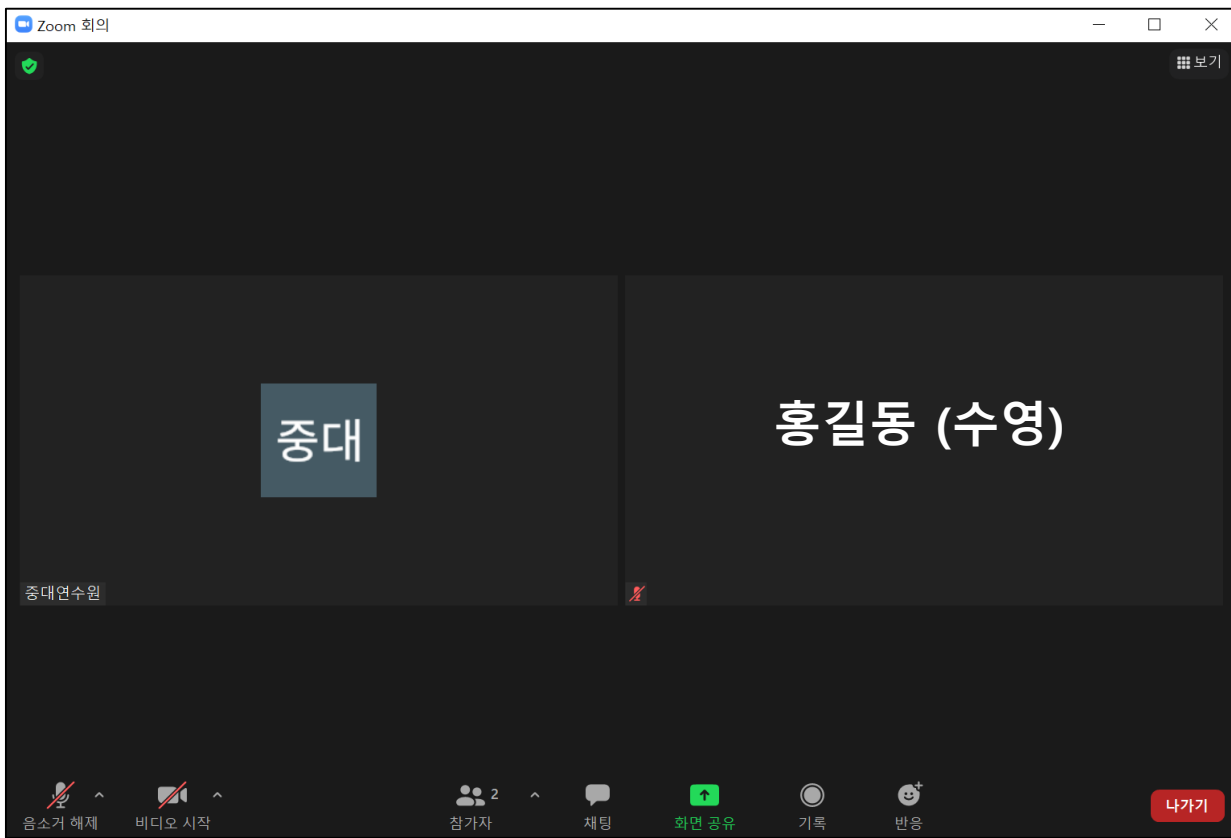
1. 자신의 비디오 화면 오른쪽 상단으로 커서를 움직여 파란색 점 버튼-이름 바꾸기를 통해 <이름 (종목)>으로 바꿔주세요.
2. 이름은 반드시 본인 실명, 한글로 해주시기 바랍니다. [실명 확인 어려운 경우 결석 처리 됩니다.]

STEP 4. ZOOM 수업 참가 (PC)



1. 말씀 하실 때엔 **음소거 해제**를 누르거나 **스페이스바**를 눌러 **음소거**를 해제해 주세요.
2. 채팅이 필요하신 경우 **채팅** 버튼을 눌러 보내고 싶은 대상을 선택하고 채팅보내시면 됩니다.

STEP 4. ZOOM 수업 참가 (PC)



회의 시작 후 카메라나 오디오 등 설정 하시려면
하단의 비디오 시작 우측 ^ 버튼을 눌러 비디오 설정으로 들어가시면
됩니다.

STEP 4. 출석 (PC)



진행요원 화면

1. **중간 출석 확인은 수시로** 진행됩니다.
2. 반드시 **이름 (종목)**으로 이름을 바꿔주세요. **[이름이 다르면 결석 처리 됩니다.]**
3. 진행요원이 계속 화면을 체크하니 **반드시 자리를 지켜주세요.**
4. 쉬는 시간이 있으니 **개인적인 용무는 쉬는 시간에** 부탁드립니다.

STEP 5. 수업 중 예상치 못한 종료 시 재입장 방법

예시

2021년 생활스포츠지도사 연수 줌 링크

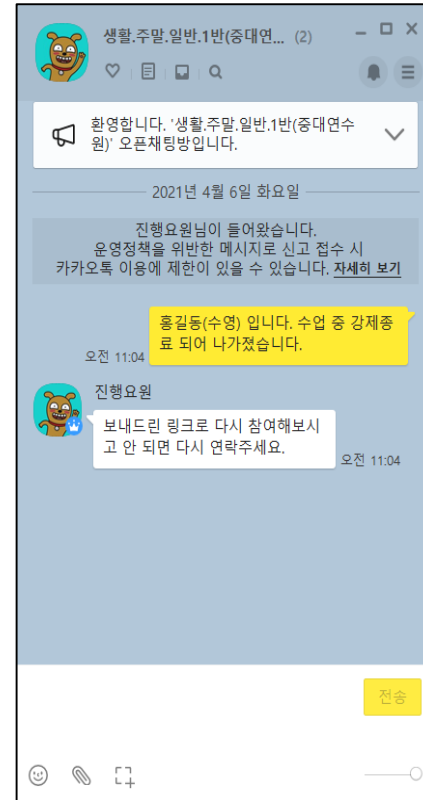
스포츠 지도사 연수원 2021-04-02 591

안내받은 반 링크 클릭

2021년 생활스포츠지도사 연수 줌 링크

스포츠 지도사 연수원 2021-04-02

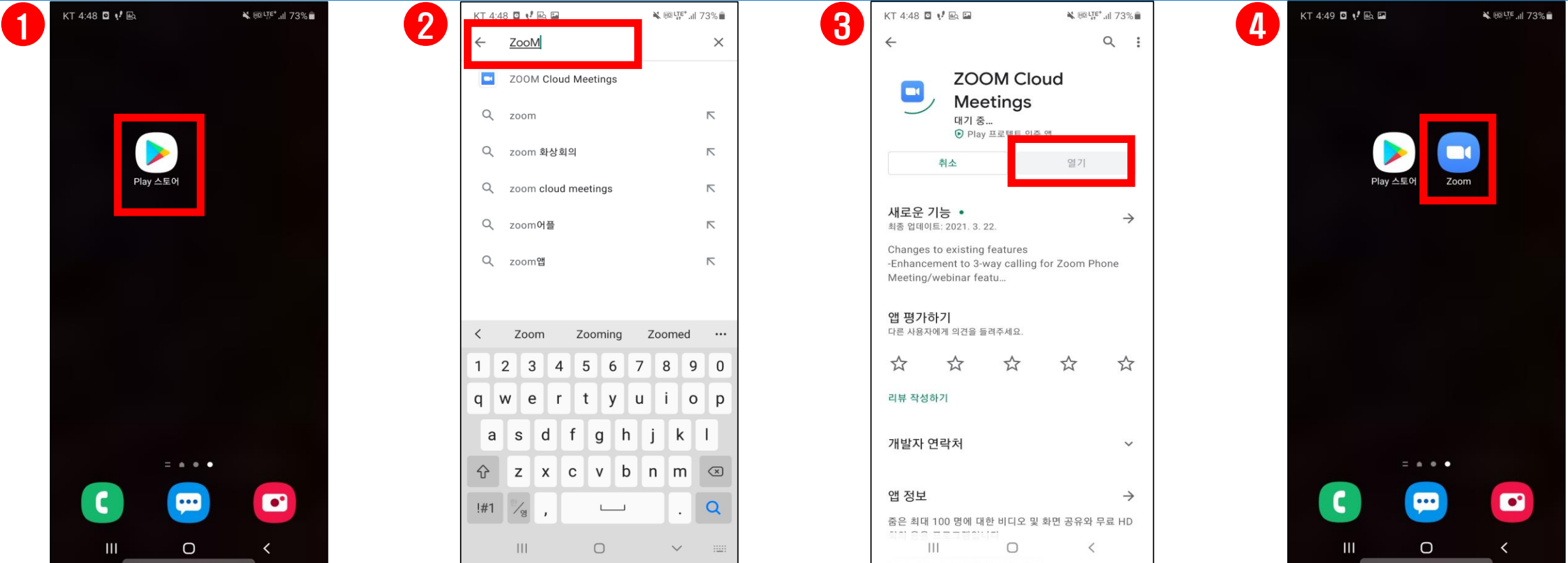
생활.주중.일반.1반 : <https://cau.zoom.us/j/00000000000000000000000000000000>
생활.주중.일반.2반 : <https://cau.zoom.us/j/00000000000000000000000000000000>
생활.주중.일반.3반 : <https://cau.zoom.us/j/00000000000000000000000000000000>



1. 수업 중 **예상치 못하게 종료되거나 튕긴 경우** 받으신 회의 링크를 **다시** 눌러 **입장**해 주시면 됩니다. 입장 전 진행요원에게 연락해 주세요.
2. 들어오시면 **다시 대기실**로 입장하시게 됩니다. 진행요원이 **재확인** 후 수락해 드리니 기다려 주시고, 만약 **5분 이상 수락되지 않으면** **오픈채팅방**으로 연락 주십시오.

스마트폰/태블릿 사용시 참가 방법

STEP 1. ZOOM 다운로드 (안드로이드/태블릿)



1. 안드로이드 스마트폰 및 태블릿을 사용하시는 경우
<플레이스토어> 어플로 들어갑니다.

2. 줌 또는 zoom clouds meetings 을 검색합니다

3. 설치 및 업데이트 버튼을 누릅니다.

4. 설치를 완료하였습니다.

STEP 2. ZOOM 참가 (안드로이드/태블릿)

cau

중앙대학교 스포츠지도사연수원

연수원소개

모집요강

연수과정

연수게시판

커뮤니티

공지사항

양식자료실

질문과답변

FAQ

전체

검색

예시

17

2021년 생활스포츠지도사 연수 줌 링크

스포츠 지도사 연수원

2021-04-02

591

cau

중앙대학교 스포츠지도사연수원

연수원소개

모집요강

연수과정

연수게시판

커뮤니티

공지사항

양식자료실

질문과답변

FAQ

2021년 생활스포츠지도사 연수 줌 링크

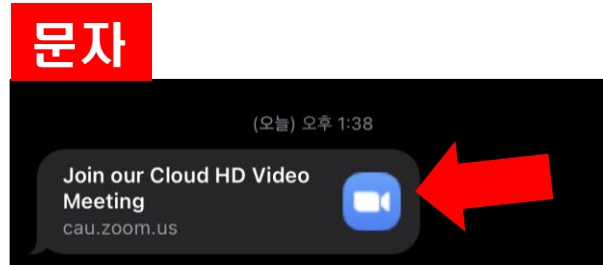
스포츠 지도사 연수원

2021-04-02

생활.주중.일반.1반 : <https://cau.zoom.us/j/00000000000000000000000000000000>

생활.주중.일반.2반 : <https://cau.zoom.us/j/00000000000000000000000000000000>

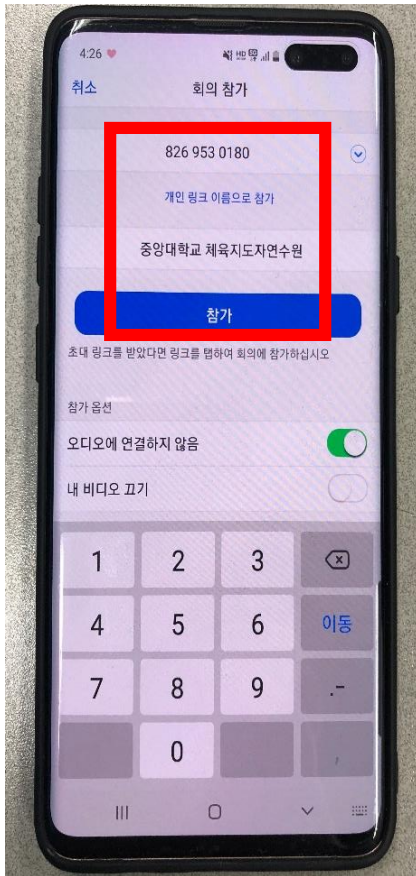
생활.주중.일반.3반 : <https://cau.zoom.us/j/00000000000000000000000000000000>



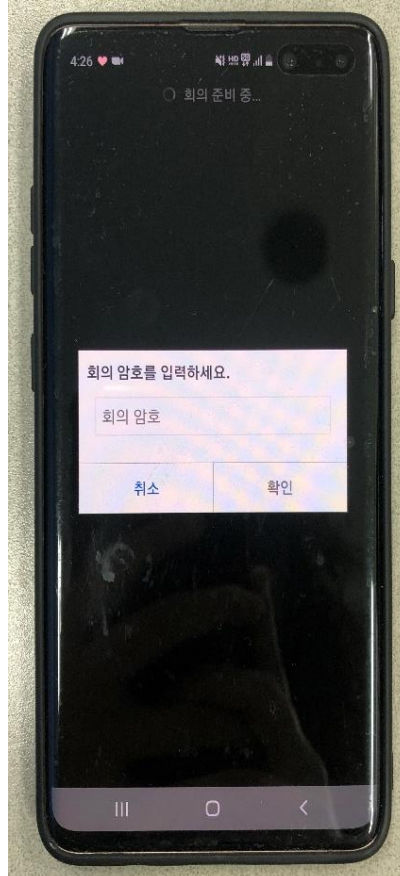
연수원 홈페이지 링크를 클릭하시거나
문자로 받으신 회의 링크를 눌러 참가해주세요.

STEP 2. ZOOM 참가 (안드로이드/태블릿)

1



2



3



1. 주소 클릭이나 회의 ID 입력 후 참가자 이름을 반드시 본인의 '이름 등록 (본인실명)' 으로 설정한 뒤 참가 버튼을 눌러주세요.

2. 줌 링크로 입장이 안되실 경우에만 진행요원에게 연락 후 받으신 회의 ID와 암호를 입력하시고 들어오시면 됩니다.

3. 음소거 해제, 비디오 시작 버튼을 통해 마이크와 화면을 on, off 하실 수 있습니다.

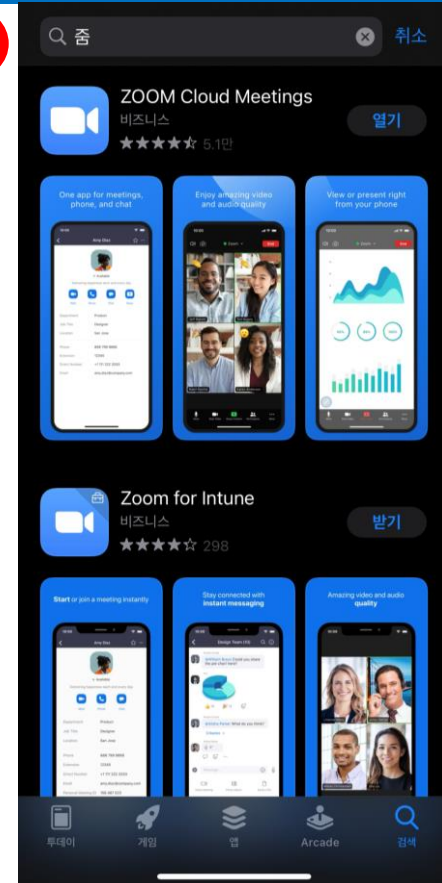
ios (아이폰, 아이패드 등)

STEP 1. ZOOM 다운로드 (ios)


1



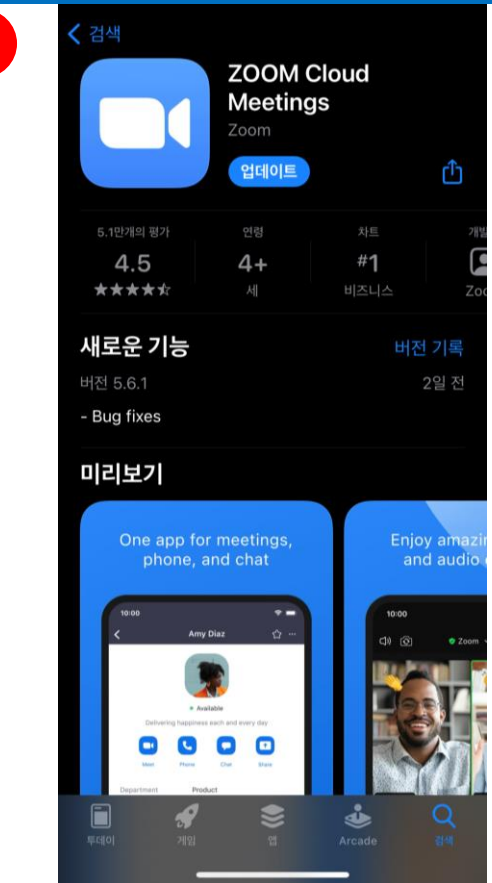
2



3



4




1. ios를 사용하는
아이폰/아이패드 사용시
APP STORE로 들어가주세요.

2. **줌** 또는 **zoom clouds meetings** 을 검색합니다

3. **설치** 및 **업데이트 버튼**
을 누릅니다.

4. 설치를 완료하였습니다.

STEP 2. ZOOM 참가 (ios) -1


중암대학교 스포츠지도사연수원

연수원소개
모집요강
연수과정
연수게시판
커뮤니티

1

공지사항

양식자료실

질문과답변

FAQ

전체


검색

예시

17

2021년 생활스포츠지도사 연수 줌 링크

스포츠 지도사 연수원 2021-04-02 591


중암대학교 스포츠지도사연수원

연수원소개
모집요강
연수과정
연수게시판
커뮤니티

안내받은 반 링크 클릭

강

양식자료실

질문과답변

FAQ


2021년 생활스포츠지도사 연수 줌 링크

스포츠 지도사 연수원 2021-04-02

생활.주중.일반.1반 : <https://cau.zoom.us/j/00000000000000000000000000000000>

생활.주중.일반.2반 : <https://cau.zoom.us/j/00000000000000000000000000000000>

생활.주중.일반.3반 : <https://cau.zoom.us/j/00000000000000000000000000000000>



(오늘) 오후 1:38

Join our Cloud HD Video Meeting

cau.zoom.us

A red arrow points to the Zoom app icon.

The screenshot shows the KakaoTalk main interface. At the top, there are four large buttons: '새 회의' (New Meeting) with a red '2' badge, '참가' (Join), '예약' (Reservation), and '화면 공유' (Screen Share). Below these is a large central area with a dark square button labeled '대기 중...' (Waiting...). Underneath this button is the text '사람을 찾고 채팅을 시작하세요!' (Find people and start chat!). A button labeled '연락처 추가' (Add Contact) is positioned below the text. At the bottom, there is a navigation bar with four icons: '회의 및 채팅' (Meetings and Chat), '회의' (Meetings), '연락처' (Contacts), and '설정' (Settings).

**원활한 진행을 위해 수업 시작 20분 전부터
입장해 주십시오.**

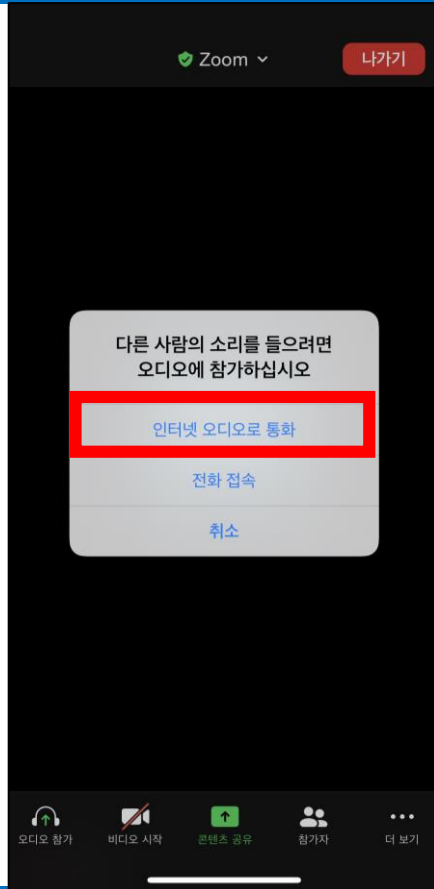
1. 중앙대 연수원 홈페이지나 문자로 받으신 줌 링크를 클릭해주세요.

2. ‘호스트가 이 회의를 시작하기를 기다리는 중 또는 잠시 기다려 주십시오’ 문구가 뜨면 정상적으로 대기실에 입장되신 겁니다.

STEP 3. 수업 참여 (공통)


이름은 반드시
<이름 종목 (본인실명)>으로
입력 후 참가해주세요

1




1. 인터넷 오디오로
통화 버튼을 눌러
주세요

2




2. 정상적으로 참가하
셨다면 참가자 버튼을
눌러 자신의 이름을
수정해주세요

3



3. 참가자 목록 중
자신의 이름을 누른 후,

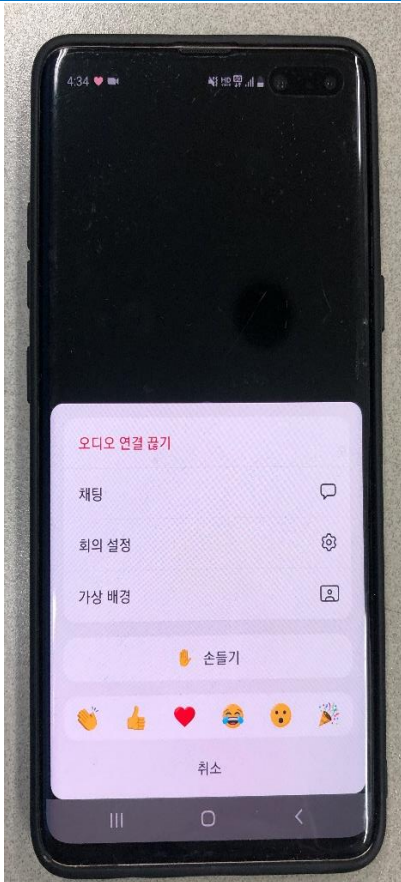
4



4. 이름 바꾸기 버튼을
눌러 '이름 (종목)'
으로 바꿔주세요.
반드시 본인 실명으로
등록해 주시기 바랍니다.

STEP 3. 수업 참여 (공통)

1



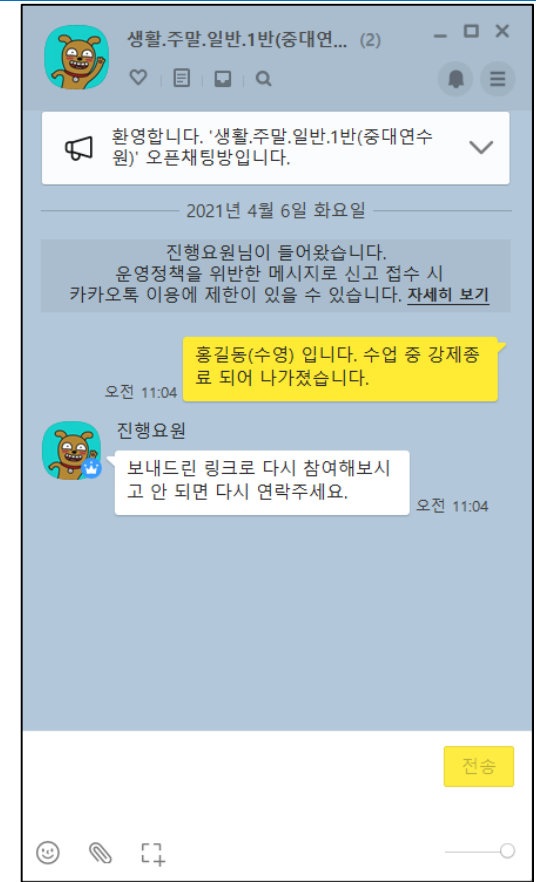
2



3



4



1. 수업 중 궁금한 점이나 질문사항이 있을 시 **손들기** 기능이나 **채팅**을 통하여 질문을 하실 수 있습니다.

2. 채팅 하실 땐 **보낼 대상** 옆 **이름**을 눌러 **진행요원**을 선택해주세요.

3. 문제가 있을 경우 카카오톡 **오픈채팅방**을 통해 연락주세요,

※대리출석 적발 시, 즉시 연수 취소※ [연수비 환불 절대 불가]

- 비대면 화상 수업 카메라 영상에 논란이 될 수 있는 복장 착용 절대 금지입니다.
- 민원 사항 발생 시 **진행요원**에게 카카오톡 오픈채팅방이나 줌 채팅으로 보내주십시오.
- 빠른 본인 확인을 위해 신분증을 미리 준비해주십시오.
- 화면이 장시간 정지되어 있거나, 응답 없을 때 결석 처리됩니다.
- **수업 중 회의가 튕기거나, 오류** 발생 시 **진행요원**에게 연락 후 재참가 하시면 됩니다.
[5분 내에 재참가하지 않으면 **이석** 처리 됩니다. → 출결처리기준은 다음 슬라이드에 나와있습니다.]
- 재접속 불가 시 **중앙대학교 연수원 010-5953-6478, 010-2174-6478, 02-820-6478** 로 전화 주시고 **반, 이름, 종목을** 말씀해 주시면 됩니다.

※대리출석 적발 시, 즉시 연수 취소※ [연수비 환불 절대 불가]

출결 기준

구 분	처 리 기 준	감점
결 석	•1일 이상 수업에 참여하지 않은 경우	해당시간
지 각	•수업시작 후 5분 이상 지각 시 - 3회 지각 시 연수시간 1시간 차감 - 지각의 합이 1시간 이상 시 지각시간만큼 차감	해당시간
이 석	•수업시간 중 5분 이상 이석 - 3회 이석 시 연수시간 1시간 차감 - 이석의 합이 1시간 이상 시 이석시간만큼 차감	해당시간
조퇴(퇴장)	•수업 또는 휴게시간 중 조퇴(퇴장)한 경우 - 사전요청 : 조퇴한 시간만큼 차감 - 무단조퇴 : 해당 수업시간 전체 차감	해당시간

※ 비대면 수업 진행에 따른 주의사항 안내 ※

1. 온라인 강의 저작권 및 주의사항 안내

제작된 온라인 강의는 제작자와 중앙대학교에 의해 저작권이 보호되는 저작물이며 무단복제, 촬영, 배포 등 권리침해 행위가 엄금되어 있습니다. 저작권 침해 시 최고 5년 이하의 징역 또는 5천만원 이하의 벌금에 처해질 수 있으므로 위와 같은 행위를 하지 않으시기 바랍니다.

- 이용 범위를 넘은 사용 : 서적 본문 1/3 이상, 단편소설 등 전부 이용 금지
- 수업 목적으로 외부 자료를 사용할 경우 출처를 반드시 표기할 것
- 별도의 기기를 이용하여 녹화하는 행위 금지
- 강의중 비속어 및 폭언, 욕설, 성차별 문제 등 기타 정치관련 발언 절대 금지
- 강의수업간에 카메라는 항상 ON으로 켜주시기 바랍니다. (마이크는 상황에 따라)
(카메라 화면이 장시간 꺼져있거나 강사 및 진행요원이 채팅 했을 때 응답이 없다면 결석 처리 됩니다)
- 강의 참가시에 이름 설정은 이름정자와 종목으로 표기해주시기 바랍니다 (ex. 홍길동(수영))

※수업 목적 저작물 이용 안내※

- 저작권법 제25조 제2항의 교육기관은 수업 또는 지원 목적상 필요하다고 인정되는 경우에는 공표된 저작물의 '일부분 이용' 이 가능합니다.
- 수업목적 저작물 이용에 관한 기준

유형	수업 목적 이용 저작물의 허용 범위
어문 저작물	<ul style="list-style-type: none"> ● 논문, 소설, 수필, 시 등과 같은 어문저작물의 경우, 전체의 1% 이내를 이용하는 것은 공정이용의 대상이고, 그 어문저작물 전체의 10%를 초과하는 것은 저작권자로부터 사전에 개별 이용허락을 받아야 함 ● 교원은 수업 또는 수업 준비에서 조사 또는 이용을 위해 직접 또는 요청하여 단행본의 일부, 정기간행물에 수록된 논문, 그리고 단행본 또는 정기간행물에 포함된 차트, 그래프, 도표 등을 1부 복제할 수 있음 ● 학술서적이거나 대학교재와 같은 어문저작물의 내용을 요약하여 교안(PT 강의자료 포함)을 만드는 것은 허용대상에 해당함
음악 저작물	<ul style="list-style-type: none"> ● 음악저작물 전체의 5% 이내(최대 30초)를 이용하는 것은 공정이용의 대상이고, 음악저작물 전체의 20%(최대 5분 이내)를 초과하는 것은 적용대상이 아니고 저작권자로부터 사전에 개별 이용허락을 받아야함
영상 저작물	<ul style="list-style-type: none"> ● 영상저작물 전체의 5% 이내(최대 30초)를 이용하는 것은 공정이용의 대상이고, 영상저작물 전체의 20%(15분)를 초과하는 것은 저작권자로 부터 사전에 개별 이용허락을 받아야함
이미지 저작물	<ul style="list-style-type: none"> ● 사진 등과 같은 이미지 저작물은 원칙적으로 그 성질이나 그 이용의 목적 및 형태 등에 비추어 저작물의 전부를 이용하는 것이 부득이한 경우에 해당하므로 전부를 이용하더라도 허용대상에 해당함